

Convocatoria extraordinaria 2023 Planes de Sostenibilidad Turística en Destinos

**Guía para cumplimentar
el formulario online de solicitud**

NIPO: 112-22-023-X

ÍNDICE

CUESTIONES GENERALES	3
¿Qué tipo de entidades pueden cumplimentar el formulario?	3
¿Qué solicitudes pueden presentarse mediante el formulario online?	3
¿Qué pasos deben seguirse para la presentación del formulario?	3
Plazo de presentación de solicitudes	3
Buzones de contacto	4
Una vez firmada y presentada la solicitud, ¿es posible realizar alguna modificación o incorporar un documento adicional?	4
INSTRUCCIONES DE CUMPLIMENTACIÓN DEL FORMULARIO EN LÍNEA.....	5
Nociones generales	5
¿Qué debo cumplimentar en cada campo del formulario?.....	5
Usuario y contraseña	5
Validar y guardar	5
Generar PDF de la solicitud	6
Copiar y pegar desde documentos ajenos	6
Apartado Solicitud	6
Tipo de entidad.....	7
Apartado Memoria	7
Apartado Ejes Actuaciones	7
Apartado Documentos	8
Apartado Validar	8
Apartado Firmar y Enviar	9

CUESTIONES GENERALES

¿Qué tipo de entidades pueden cumplimentar el formulario?

- Municipios
- Provincias
- Islas en los archipiélagos balear y canario
- Comarcas
- Otras entidades que agrupen varios municipios, instituidas por las Comunidades Autónomas de conformidad con la Ley 7/1985, de 2 de abril, Reguladora de las Bases del Régimen Local y los correspondientes Estatutos de Autonomía
- Áreas Metropolitanas.
- Mancomunidades de Municipios
- Las comunidades autónomas podrán establecer igualmente como gestores de los PSTD otras fórmulas de asociaciones de municipios recogidas en su normativa autonómica, como por ejemplo los consorcios turísticos o los grupos de acción local.

¿Qué solicitudes pueden presentarse mediante el formulario online?

Mediante el formulario online **solo** podrán presentarse solicitudes concernientes a:

- PSTD para el Plan Territorial de mi Comunidad Autónoma
- PSTD para el Plan Nacional - Sol y Playa/Turismo Azul

Todas las solicitudes optarán por defecto al Plan Territorial de la comunidad autónoma. Adicionalmente, aquellas entidades que lo deseen pueden optar a que su propuesta sea considerada también para el Plan Nacional - Sol y Playa/Turismo Azul.

En cambio, **las Actuaciones de Cohesión de Destino de la Comunidad Autónoma deberán presentarse a través del Registro Electrónico de la SETUR** (con código SIR: EA0038896 - SUBDIRECCIÓN GENERAL DE DESARROLLO Y SOSTENIBILIDAD TURÍSTICA).

¿Qué pasos deben seguirse para la presentación del formulario?

Se deberá cumplimentar el formulario online para la presentación de la solicitud. Más adelante, en esta guía, se detallarán aspectos a tener en cuenta para su correcta cumplimentación.

Solo serán consideradas válidas las solicitudes de PSTD presentadas a través de la plataforma habilitada al efecto.

Plazo de presentación de solicitudes

Desde el 1 de febrero a las 14:00 horas hasta el 6 de marzo de 2023 a las 14:00 horas (hora oficial española, 13:00 horas en Canarias).

Buzones de contacto

Para consultas, dudas o incidencias relacionadas con la aplicación informática o con el proceso de envío del formulario, pueden dirigirse al buzón oficinavirtual@mincotur.es.

Para cuestiones, consultas o dudas relacionadas con el contenido del Programa de Planes de Sostenibilidad Turística en Destinos, pueden dirigirse al buzón Planes.Sostenibilidad@mincotur.es.

Una vez firmada y presentada la solicitud, ¿es posible realizar alguna modificación o incorporar un documento adicional?

No. Una vez enviada a nuestro registro electrónico, la solicitud no podrá recuperarse para ser modificada. No obstante, mientras se encuentre abierto el plazo de presentación de solicitudes, se podrá volver a realizar una nueva propuesta, partiendo de cero. Téngase en cuenta que la nueva solicitud sustituirá a las solicitudes anteriores, es decir, se tendrá en cuenta como solicitud definitiva la que tenga una fecha más reciente.

INSTRUCCIONES DE CUMPLIMENTACIÓN DEL FORMULARIO EN LÍNEA

Nociones generales

¿Qué debo cumplimentar en cada campo del formulario?

En el anexo 1 de la Estrategia de Sostenibilidad Turística en Destinos figura el formulario con indicaciones sobre el contenido que debe consignarse en algunos de los campos. Recomendamos tener este documento a mano mientras se cumplimenta el formulario online.

Usuario y contraseña

Nada más crear una solicitud en blanco, introduciendo el NIF, la razón social de la entidad y una dirección de email, se recibirá en dicha dirección un correo automático en el que se facilita un usuario y una contraseña. Esos datos servirán para consultar o modificar su solicitud, siempre y cuando no haya sido ya firmada y enviada, como se ha comentado anteriormente.

Validar y guardar

A lo largo de todo el formulario se visualizan los botones “Validar y guardar apartado” y “Guardar solicitud/memoria/ejes”.

El primer botón, “Validar y guardar apartado”, sirve para guardar los datos cumplimentados en la pantalla que se visualiza en ese momento y, a su vez, validar que todos los campos obligatorios están correctamente cumplimentados (que ninguno se haya quedado en blanco, que se cumplan las condiciones de relleno, como porcentajes mínimos por eje, etc.). Si algún campo no se hubiera rellenado correctamente, aparecerá un mensaje de aviso, producto de la validación.

El segundo botón, “Guardar solicitud/memoria/ejes” no conlleva una validación, por lo que sería posible dejar un apartado a medio rellenar y pasar a otro sin temor a que aparezca el mensaje de aviso mencionado anteriormente.

IMPORTANTE: Cuando se termine de cumplimentar los campos de un apartado, recomendamos usar tanto el botón de validar y guardar apartado (que aparece a la izquierda) como el botón que aparece a la derecha (en el ejemplo: guardar solicitud), al objeto de evitar posibles pérdidas de información.

SOLICITUD MEMORIA EJES ACTUACIONES DOCUMENTOS VALIDAR FIRMAR Y ENVIAR

Solicitud

NIF: S2800214E

Datos del solicitante

Datos de contacto

Datos de Solicitud

Nombre*

Apellido 1*

Apellido 2


Teléfono*

Correo electrónico*

VALIDAR Y GUARDAR APARTADO

GUARDAR SOLICITUD

Generar PDF de la solicitud

En la esquina superior derecha, pinchando en el icono , podrá generar en cualquier momento un PDF de su solicitud, con la marca de agua "borrador".

 **Sede electrónica** PLAN DE SOSTENIBILIDAD TURÍSTICA EN DESTINOS PARA ENTES LOCALES


SOLICITUD MEMORIA EJES ACTUACIONES DOCUMENTOS VALIDAR FIRMAR Y ENVIAR

Copiar y pegar desde documentos ajenos

Se recomienda escribir directamente en los cuadros habilitados al efecto en el formulario, en vez de redactar los textos en un documento Word local y copiarlos y pegarlos en la plataforma. Así evitará problemas relacionados con el conteo de caracteres o el formato. Si es imprescindible copiar y pegar texto en el formulario desde otro documento, se recomienda pegar el texto primero en bloc de notas, al objeto de evitar que se arrastren caracteres especiales y que puedan producirse errores en la validación posterior.

Apartado Solicitud

En los campos de "Nombre" y "Apellidos", puede aparecer el siguiente mensaje debido a que se ha introducido un espacio, que se considera un carácter extraño en vez de una letra. Por tanto, en caso de visualizar el siguiente mensaje, asegúrese de revisar dichos campos y eliminar los espacios introducidos.

 **Sede electrónica** PLAN DE SOSTENIBILIDAD TURÍSTICA EN DESTINOS-CONVOCATORIA EXTRAORDINARIA 2023

SOLICITUD MEMORIA EJES ACTUACIONES DOCUMENTOS VALIDAR FIRMAR Y ENVIAR

Solicitud NIF: S2800214E

Datos del solicitante Datos de contacto Datos de Solicitud

Nombre* Maria Apellido 1* López

Teléfono* 623232323 Correo electrónico* correo@correo.com

Validación

El campo Apellido 1 solo puede tener letras.

OK

VALIDAR Y GUARDAR APARTADO GUARDAR SOLICITUD


En “Datos de Solicitud”, en el último apartado “Denominación de tipo de intervención”, debe especificarse el título que se propone para el PSTD.

Tipo de entidad

En el caso de que la comunidad autónoma establezca como posibles gestores de los PSTD otras fórmulas de asociaciones de municipios recogidas en su normativa autonómica, como por ejemplo los consorcios turísticos o los grupos de acción local, en el campo “Tipo de entidad”, deberá seleccionarse esta categoría: ‘Otras entidades que agrupen varios municipios, instituidas por las Comunidades Autónomas de conformidad con la Ley 7/1985, de 2 de abril, Reguladora de las Bases del Régimen Local y los correspondientes Estatutos de Autonomía’.

Apartado Memoria

Consta de 5 secciones, visualizables mediante una lista que se despliega al posicionar el cursor sobre “Memoria”.

En algunos apartados aparece el icono de información . Al pinchar en él, se abrirán determinados cuadros de diálogo con instrucciones específicas sobre el apartado que deba cumplimentarse.

Apartado Ejes Actuaciones

Dentro de cada eje se detallarán las actuaciones a realizar.

SOLICITUD MEMORIA EJES ACTUACIONES DOCUMENTOS VALIDAR FIRMAR Y ENVIAR

Ejes Actuaciones

NIF: S2800214E

MEMORIA ECONÓMICA RELATIVA AL COSTE Y FINANCIACIÓN

Ejes Programáticos	Primera Anualidad (euros)	Segunda Anualidad (euros)	Tercera Anualidad (euros)	Total (euros)
Transición verde y sostenible ←	0,00	0,00	0,00	0,00
Mejora de la eficiencia energética	0,00	0,00	0,00	0,00
Transición digital	0,00	0,00	0,00	0,00
Competitividad	0,00	0,00	0,00	0,00
Total (euros):	0,00	0,00	0,00	0,00

Nota: Para añadir actuaciones en cada Eje tiene que pulsar sobre el hipervínculo del nombre de cada Eje Programático.

VALIDAR Y GUARDAR APARTADO

GUARDAR APARTADO

Ejes Actuaciones

NIF: S2800214E

TRANSICIÓN VERDE Y SOSTENIBLE

AÑADIR ACTUACIÓN

Nº Actuación	Lista Actuaciones	Primera Anualidad (euros)	Segunda Anualidad (euros)	Tercera Anualidad (euros)	Total (euros)	Editar	Eliminar	Validar	Validado
No hay actuaciones									

ATRÁS - EJES PROGRAMÁTICOS

Nota: Para guardar actuaciones sin completar (no validadas) pulse el botón 'Guardar Apartado'

VALIDAR Y GUARDAR APARTADO

GUARDAR APARTADO

Importante: dentro de "Datos de la actuación a ejecutar", el punto 8 (presupuesto de la actuación por anualidades) no podrá rellenarse hasta que no se haya rellenado el punto 2 (anualidad/es de ejecución).

Apartado Documentos

Recuerde que el tamaño máximo de cada documento que se adjunte es de 5 MB.

- Primero, se debe seleccionar el tipo de documentos que se desea anexar.
- Segundo, se debe seleccionar el archivo deseado.
- Tercero, se debe pulsar el botón "Anexar fichero". De no hacerlo, no se anexará.

Los siguientes anexos son de presentación obligatoria.

- Documento justificativo del poder de representación del firmante en nombre de la entidad (documento que acredite el nombramiento del firmante).
- Documentación acreditativa de la participación con actores locales, y especialmente con los agentes del sector privado, en el proceso de elaboración del plan.
- Mapa del territorio que abarca el PSTD propuesto

Apartado Validar

Ver "Nociones generales" > "Guardar y validar"

El paso previo a la firma y envío de la solicitud es un botón general llamado “Validar” (en la barra superior del menú), que verificará todo el formulario, por lo que es importante no saltárselo.

SOLICITUD **MEMORIA** **EJES ACTUACIONES** **DOCUMENTOS** **VALIDAR** **FIRMAR Y ENVIAR**

NIF: S2800214E

Solicitud

Datos del solicitante **Datos de contacto** **Datos de Solicitud**

Nombre* Apellido 1* Apellido 2

Teléfono* Correo electrónico*

VALIDAR Y GUARDAR APARTADO **GUARDAR SOLICITUD**

Cuando en la pantalla de Validar se indica “Puede revisarlos en el apartado filtrado de validaciones”, se refiere al listado que aparece más abajo en la misma pantalla, donde se señalan los errores detectados.

Validación Global NIF: S2800214E

Resultado Validación

SE HAN ENCONTRADO ERRORES QUE IMPIDEN EL ENVÍO.
PUEDE REVISARLOS EN EL APARTADO FILTRADO DE VALIDACIONES.

Validaciones

	Menu	Apartado	Mensaje
Error	Solicitud	Datos del solicitante	El campo NIF/NIE es obligatorio.
Error	Solicitud	Datos del solicitante	El campo Nombre es obligatorio.
Error	Solicitud	Datos del solicitante	El campo Apellido 1 es obligatorio.
Error	Solicitud	Datos de contacto	El campo Teléfono es obligatorio.
Error	Solicitud	Datos de contacto	El campo Correo electrónico es obligatorio.
Error	Solicitud	Datos de Solicitud	El campo Denominación de tipo de intervención es obligatorio.
Error	Solicitud	Datos de Solicitud	Debe seleccionar Tipo de intervención.
Error	Solicitud	Datos de Solicitud	Debe seleccionar Tipo de Entidad.
Error	Solicitud	Datos de Solicitud	Debe seleccionar Subcategoría de destino.
Error	Solicitud	Datos de Solicitud	Debe seleccionar Comunidad Autónoma.

Mostrar: 10 registros Página 1 de 5 50 Registros

Apartado Firmar y Enviar

La firma se realizará con AutoFirma. Se recomienda tener instalada la versión 1.7.2 o superior en equipos con sistemas operativos Windows y la versión 1.7.1 o superior en equipos con MacOS o Linux.

Una vez finalizado el trámite de firma y envío, verá el siguiente mensaje y tendrá la opción de descargarse el recibo del registro electrónico o imprimir la pantalla. En el recibo que obtendrá en PDF podrá visualizar todo el texto de la solicitud, esta vez sin la marca de agua “borrador”. El sistema no envía un email de confirmación de la recepción de la solicitud, el recibo del registro electrónico que el

solicitante se descarga constituye el justificante de que la solicitud ha sido presentada. Recomendamos conservar dicho recibo.

 **GOBIERNO DE ESPAÑA**
MINISTERIO DE INDUSTRIA, COMERCIO Y TURISMO

 **Plan de Recuperación,
Transformación
y Resiliencia**

 **Financiado por la Unión Europea**
NextGenerationEU

Sede electrónica **PLAN DE SOSTENIBILIDAD TURÍSTICA EN DESTINOS CONVOCATORIA EXTRAORDINARIA 2023**

CONVOCATORIA 2023

SOLICITUD DE AYUDA CONVOCATORIA 2023 DEL PLAN DE SOSTENIBILIDAD TURÍSTICA EN DESTINOS CONVOCATORIA EXTRAORDINARIA 2023

Su Solicitud CONVOCATORIA 2023 DEL PLAN DE SOSTENIBILIDAD TURÍSTICA EN DESTINOS CONVOCATORIA EXTRAORDINARIA 2023 ha sido recibida por el Registro Electrónico del Ministerio.

FECHA DE REGISTRO: lunes, 20 de febrero de 2023
NÚMERO DE REGISTRO: 202300050018645

CONTRASEÑA PARA CONSULTA EN REGISTRO ELECTRÓNICO: X4B5WN7V5FGHGV8

RECIBO FIRMADO POR EL REGISTRO ELECTRÓNICO

IMPRIMIR PANTALLA